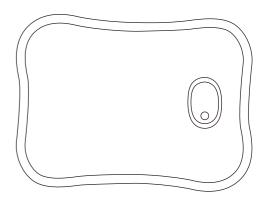
保証書			
品名	カバーなしで使える 蓄熱式湯たんぽ		
品番	LCAWA007		
お買い上げ日※	年 月 日		
保証期間	お買い上げ日から 本体1年間		
	住所 〒		
販売店※	店名		
S			
お客様 [※]	お電話() - - お名前		
	様		

※印欄に記入のない場合、無効となります。必ず記入をご確認ください。本書に記入がない場合は、販売店及びお買い上げ日がわかるものを添付してください。

ライフオンプロダクツ株式会社 カスタマーサポートセンター

TEL:0570-080856 10:00~17:00(土日祝、弊社休業日を除く) 〒550-0015 大阪府大阪市西区南堀江1-12-19 四ツ橋スタービル8F Life on Products

保証書キリトリ線



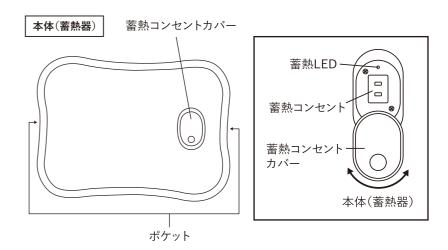
LCAWA007 取扱説明書

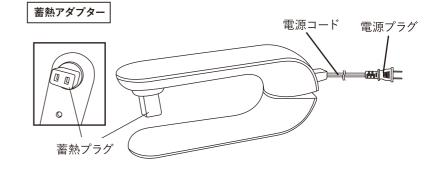
カバーなしで使える 蓄熱式湯たんぽ

この度は、本製品をお買い上げいただきまして、誠にありがとうございます。 お使いになる前に必ずこの「取扱説明書」をよくお読みのうえ、正しくお使いください。 お読みになった後は、大切に保管してください。

はじめに もくじ 1ページ 各部名称 2ページ 安全上のご注意 3~5ページ 使い方 ご使用方法 6~7ページ 低温やけどについてのご注意 8ページ 日常の点検・お手入れ 9ページ 保管のしかた 9ページ アフターサービス カスタマーサポートセンター 10ページ MEMO 11~12ページ			
安全上のご注意 3~5ページ 使い方 ご使用方法 6~7ページ 低温やけどについてのご注意 8ページ 日常の点検・お手入れ 9ページ 困ったときは 故障かな? 9ページ 保管のしかた 9ページ アフターサービス 10ページ カスタマーサポートセンター 10ページ	はじめに	もくじ	1ページ
使い方		各部名称	2ページ
低温やけどについてのご注意 日常の点検・お手入れ8ページ 9ページ困ったときは故障かな? 保管のしかた アフターサービス カスタマーサポートセンター9ページ 10ページ 10ページ		安全上のご注意	3~5ページ
日常の点検・お手入れ9ページ困ったときは故障かな?9ページ保管のしかた9ページアフターサービス10ページカスタマーサポートセンター10ページ	使い方	ご使用方法	6~7ページ
困ったときは 故障かな?		低温やけどについてのご注意	8ページ
保管のしかた 9ページ アフターサービス 10ページ カスタマーサポートセンター 10ページ		日常の点検・お手入れ	9ページ
アフターサービス 10° カスタマーサポートセンター 10° - ジ	困ったときは	故障かな?	9ページ
カスタマーサポートセンター 10ページ			
		保管のしかた	9ページ
MEMO 11~12ページ			,
		アフターサービス	10ページ
仕様 13ページ		アフターサービス カスタマーサポートセンター	10ページ 10ページ
保証書		アフターサービス カスタマーサポートセンター MEMO	10ページ 10ページ 11~12ページ
		アフターサービス カスタマーサポートセンター MEMO 仕様	10ページ 10ページ 11~12ページ 13ページ

各部名称





安全上のご注意

必ずお守りください

誤った取り扱いをすると、

人が死亡または重傷を負う可能性が想定される内容を示します。

♠ 注

誤った取り扱いをすると、

人が軽傷を負ったり、物的損害の発生が想定される内容を示します。

絵表示の例

このような表示は 「禁止」を示します。

このような表示は 「強制」を示します。

修理技術者以外の人は、絶対に分解したり、改造・修理 を行ったりしないでください。

発火したり、異常動作して怪我をするおそれ があります。

本体や蓄熱プラグを水につける、水をかけるなどはしな いでください。

本体内部に水が入り込み、火災・感電・ショートの 原因となります。

濡れた手で電源プラグを抜き差ししないでください。

小さなお子様の手の届くところでのご使用はおやめく

やけどのおそれがあります。

禁止

感電して怪我をするおそれがあります。

ペットなどの動物を近づけないでください。

電源コードを傷つけないでください。



改造禁止

禁止

加工したり、引っ張ったり、上に物をのせると破 損して、火災・感電の原因となります。

禁止

ださい。

禁止

電源コードを噛んだり、排泄物などがかかり漏 電・感電や故障、火災の原因となります。 作動中はやけど・怪我の原因となります。

ホコリがたまると湿気などで絶縁不良となり、火

異常時(こげ臭い、発煙など)は電源プラグを抜き、使 用を停止してください。



強制

火災・感電の原因となります。

お手入れは必ず電源プラグを抜いてから行ってくださ



感電して怪我をするおそれがあります。

雷源は定格15A以上、100Vのコンセントを単独でご使 用ください。

定期的に電源プラグのホコリを掃除してください。

災の原因となります。



火災・故障の原因となります。

異臭がするときなどは、運転を停止して電源プラグを抜

いてください。



強制

そのまま運転を続けると火災・感電の原因と なります。運転を停止し、お買い上げの販売店 または弊社カスタマーサポートセンターへご連絡 ください。

電源プラグは根元まで確実に差し込んでください。



電源コードや電源プラグが異常に発熱し、溶け たり変形したりして感電・ショート・発火の原因 となります。

安全上のご注意

蓄熱中は布団や毛布などを掛けて使用しないでくださ



過熱して火災・やけどの原因となります。

の使用はしないでください。

故障・怪我・感電の原因となります。

乳幼児・体の不自由な方だけでの使用、またはペットへ

お手入れや持ち運び、保管の際は本体が冷めてから 行ってください。



火災ややけどの原因となります。

⚠ 注意

本体にピンや針金などを刺したりしないでください。



変形・故障・怪我の原因となります。

火気の近くで使用しないでください。



変形・故障・怪我の原因となります。

安全上のご注意

取扱上のご注意

●低温やけど*のおそれがありますので取扱説明書や注意事項を必ずお読みください。

※低温やけどは皮膚の深くに痛みをともない、長期治療が必要になる場合があります。

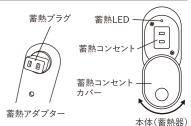
- ●乳幼児、体の不自由な方、またペットへのご使用は行わないでください。 低温やけど、不意な故障による重大な事故や怪我につながるおそれがあります。
- ●蓄熱時間と保温時間は、周囲や内部の蓄熱温度・湿度、ご使用状況に影響を受けますので目安としてください。1度蓄熱をして温かく感じない場合は、再度蓄熱をしてください。
- ●直射日光の当たるところに置かないでください。 変形・変質や故障の原因となります。
- ●本体(蓄熱器)の上に座ったり、無理に体重をかけないでください。 本体(蓄熱器)の袋がやぶれ、故障の原因となります。

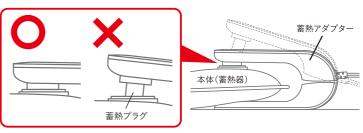
蓄熱時のご注意

- ●蓄熱は平らな場所で行ってください。 正常に蓄熱できないおそれがあります。火災・やけど・故障の原因となります。
- ●蓄熱中のご使用及び布団、毛布の中での蓄熱は絶対に行わないでください。 安全装置が正常に作動しなくなるおそれがあります。
- ●本体(蓄熱器)がパンパンに膨らむような状態が発生した場合は、直ちにコンセントから電源プラグを抜き、使用を中止してください。 本体(蓄熱器)の袋がやぶれ、故障の原因となります。

ご使用方法

- ①本体(蓄熱器)の蓄熱コンセントカバー をスライドさせ、開けてください。
- ②蓄熱アダプターの蓄熱プラグが隠れる まで本体(蓄熱器)の蓄熱コンセントに しっかりと差し込みます。
- ③電源プラグをコンセント(AC100V 15A)に差し込みます。蓄熱LEDが赤く 点灯し、蓄熱が完了すると消灯します。

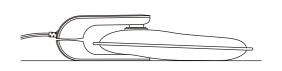




蓄熱プラグは、ゆっくり確実に接続してください。 また、過度に力を加えて差し込むと、本体が破損するおそれがあります。

蓄熱の際は、 必ず水平で安定した場所で行ってください。

※本体(蓄熱器)が傾いた状態で蓄熱すると、故障の原因となります。



ご使用方法

⚠警告

下記のような場所や状態では絶対に蓄熱しないでください。

・布団の中や布団の上など、 不安定な場所。



・本体を壁などに 立てかけたり、 傾けたりした状態。

- ・本体が水平にならない不安定な場所。
- ・ソファーの上などの傾くおそれのある場所。
- ・じゅうたんや電気カーペットの上。
- ・暖房器具の近くや直射日光があたる場所。

蓄熱が完了したら、速やかに蓄熱プラグを抜いてください。

・蓄熱プラグを本体に差した状態で 使用しないでください。

・就寝時などに蓄熱をしたまま使用しないでください。



※蓄熱中は「ポコポコ」とお湯を沸かす時のような音や、 「カチッ」という音がします。故障や異常ではありません。

※蓄熱は蓄熱プラグと蓄熱コンセントにホコリなどが付着していないことを 確認してから行ってください。

あんかとして

布団の中などであんかとしてご使用いただけます。 ※低温やけどを防ぐため、足先から離してご使用ください。

カイロとして

カイロとしてご使用いただく場合は、身体に当ててご使用ください。 ポケットに手を入れてあたためることもできます。 ※熱いと感じる時は、タオルなどを巻いてご使用ください。

低温やけどについてのご注意

禁 告 安全に関する重大な内容を記載しております。 よくお読みになって、必ず正しい方法でお使いください。

【低温やけど】とは・・・。

体温より少し高め(44~50°C)の心地よいと感じる温度に、皮膚の同じ部位が長時間触れ続けることで生じるやけどです。 皮膚の表面はわずかなやけどに見えても、場合によっては長期治療が必要になることもあります。 皮膚に当たる温度と低温やけどになるまでのおおよその目安時間は下記の通りとされています。(体調によって異なります。)

44°Cで180~240分

46°Cで30~60分

50°Cで2~3分

低温やけどは自覚症状が伴わない場合も多く、気づかない内に進行しますので、十分に注意してください。

⚠警告

低温やけど防止のための大切な説明です。安全にご使用いただくために必ずお読みください。

- ●長時間、同じ部位に当て続けないでください。必ず一定時間ごとに当てる位置を変えてください。
- 小さなお子様や高齢者の方、身体の不自由な方は、付き添いなしでは使用しないでください。ご使用の場合、つきそいの方は一定時間ごとに当てる部位を変えていただくようお願いいたします。
- ●肌の弱い方、妊娠・授乳中の方、糖尿病などの血行障害のある方はご使用前に必ず医師にご相談ください。
- 動就寝中は身体に密着させて使用しないでください。
 コードレスあんかとして使用する場合は足先から離してご使用ください。
- ●蓄熱の際は、幼児や子供の手の届かないところで行ってください。 また、熱くなっている状態で放置しないでください。
- ●万が一、皮膚に痛みを感じた場合は直ちに使用を中止して専門医の診断を受けてください。
- ●設計上の標準使用期間は約3年、または蓄熱回数約600回です。
- ●設計上の標準使用期間を超えて使用すると、発煙・発火など事故に至るおそれがあります。
- ●製品寿命は使用環境により前後します。 ※無償保証期間と設計上の標準使用期間は異なります。

8

日常の点検・お手入れ

■お手入れ方法

- ●本体はやわらかい布に水分を含ませ、かたく絞ってから表面の汚れを拭き取ってください。本体(蓄熱器)の蓄熱プラグ穴付近は、乾いた布で拭き取ってください。
- ●蓄熱アダプターは乾いたやわらかい布でホコリ等を拭き取ってください。

⚠ 警告

お手入れは、必ず電源プラグをコンセントから抜き、本体の温度が十分に下がってから行ってください。

- ※漂白剤やシンナー・ベンジン・アルコール・スチールたわし・磨き粉などは絶対に使わないでください。
- ※本体に直接、水をかけて洗わないでください。感電・故障の原因となります。

故障かな?

サービスを依頼される前に、下の表に従って点検してください。

症状	調べるところ	対処方法
蓄熱ランプが 点灯しない。	電源プラグがコンセントに差し込まれていない。	電源プラグをしっかり差し込んでください。
	蓄熱プラグが本体 (蓄熱器) に差し込まれ ていない。	蓄熱プラグをしっかり差し込んでください。
本体が温かく ならない。	本体 (蓄熱器) が温かいままだと蓄熱をしてもランプが点灯せず、再蓄熱しない場合がございます。	本体 (蓄熱器) の温度が下がるまでお待ち ください。

保管のしかた

- ●長期間保管する場合は、日常の点検・お手入れを行ってから、高温多湿の場所を避けて保管してください。
- ●本体は折り曲げたりせず、平らにして保管してください。

アフターサービス

●保証書

必ず販売店印及びお買い上げ日をご確認のうえ、お買い上げの販売店から受け取り、内容をよくお読みのうえ、大切に保管してください。

※通信販売などでお買い上げの場合は、販売店の購入明細、日付の入った代金引換の領収書などが販売店印の代わりとなりますので、大切に保管してください。

●アフターサービスについてご不明の場合

お買い上げの販売店または、弊社カスタマーサポートセンターにご相談ください。 補修用性能部品の保有期間は生産終了後3年です。

カスタマーサポートセンター

WEBからのお問い合わせ



受付時間外のお問い合わせは お問い合わせフォームにて 受け付けております。

▶ lifeonproducts.co.jp/contact/form2 ※返信は受付時間内での対応となります。 予めご了承ください。

消耗品・部品のご注文



下記オフィシャルサイトにて 消耗品及び部品のご注文を 承っております。

► lifeonproducts-online.com

WFR



弊社ウェブサイトにて 製品情報及び製品サポート 情報をご確認いただけます。

▶ lifeonproducts.co.jp

TEL

お電話でのお問い合わせはこちら

お問い合わせの前に・・・

取扱説明書内の「故障かな?」にあてはまりませんか?

症状をご確認のうえ、お問い合わせください。ご購入後のお問い合わせにつきましては、以下の項目をご確認のうえお問い合わせください。

- ■品番
- ■お買い上げ店名
- ■色 ■お買い上げ日
- ■お問い合わせ内容

カスタマーサポートセンター専用ナビダイヤル

▶ 0570-080856

受付時間 10:00~17:00

(十日祝, 弊社休業日を除く)

※時間帯により、電話が集中し、つながりにくい場合がございます。予めご了承ください。

※電話番号をお確かめのうえ、おかけ間違い のないようご注意ください。

※電話番号・受付時間などについては、変更 になることがございます。

カスタマーサボートセンター

〒550-0015 大阪府大阪市西区南堀江1-12-19 四ツ橋スタービル8F

●個人情報のお取り扱いについて

ライフオンプロダクツ株式会社は、お客様の個人情報・ご相談内容を、ご相談への対応・修理、その確認などのために利用し、記録を残すことがあります。また個人情報を適切に管理し、修理業務などを委託する場合や、正当な理由がある場合を除き、第三者には提供しません。

仕 様

品名 カバーなしで使える 蓄熱式湯たんぽ

品番 LCAWA007

電源 AC100V 50/60Hz

消費電力 270W 蓄熱液 水 蓄熱時間(約) 15分

保温時間(約) あんか7時間、カイロ3時間

蓄熱温度(約) 60°C 耐荷重 50kg

安全装置 温度ヒューズ、サーモスタット

電源コード(約) 750mm

本体寸法(約) 270×200×50mm

本体重量(約) 1400g

セット内容 本体、蓄熱アダプター、取扱説明書(保証書付)

※ 製品の仕様や詳細は改良の為、予告なく変更される場合があります。

※ 実物と印刷とでは若干色味が異なる場合がございます。予めご了承ください。









@lifeonproducts

Life on Products

ライフオンプロダクツ株式会社

保証規定

- 1.取扱説明書、注意事項などに従った正常な使用状態で保証期間内に故障した場合には、お買い上げ店にて無料保証の受付をさせていただきます。
- 2.保証期間内に前項に該当する故障が発生し、無料保証を受ける場合は、製品と本書をお買い上げ店にご持参、ご提示のうえご相談ください。
- 3.無料保証をご依頼になる場合、窓口までの送料等はお客様負担となります。
- 4.保証期間内でも次の場合は有料とさせていただきます。
- ●本書の提示がない場合。

保

証

書

+

IJ

IJ

- ●本書にご購入日、お買い上げ店名の記載がない場合、あるいはこれらの字 句を書き換えられた場合。
- ●使用上の誤り、お客様またはお買い上げ店以外での、修理、調節、改造による故障及び損傷。
- ●家庭用以外(業務用)でのご使用の場合。
- ●お買い上げ後の輸送、移動、落下等による故障及び損傷。
- ●火災、地震、水害、落雷、その他の天災地変、公害や異常電圧による故障及び損傷。
- ●消耗品及び付属品の破損は保証対象外となっております。
- 5.本書は再発行いたしませんので、大切に保管してください。
- 6.本書は日本国内に限り有効です。This warranty is valid only in Japan.
- 7.製品によっては販売代理店様の保証規定が適用される場合がございます。その場合は販売代理店様の保証規定にお従いください。